

РУКОВОДСТВО ПОЛЬЗОВАТЕЛЯ СИСТЕМЫ ОНЛАЙН РЕГИСТРАЦИИ УЧАСТНИКОВ

Данное руководство предназначено для кураторов школьного этапа Олимпиады.

Для входа в систему регистрации необходимо использовать **логин и пароль** от личного кабинета куратора, которые автоматически формируются и высылаются службой olympiad@kubok-gagarina.ru на электронный адрес, указанный при заполнении первичной регистрационной формы.

Образец присылаемого сообщения:

Населённый пункт	Уфа
Район	Советский
Сокращенное наименование ОУ	МБОУ Школа № 000
ФИО куратора	Петрова Нина Ивановна
Должность	Заместитель директора
Адрес электронной почты	asdfgg@dfgbdh.ru
Телефон	+7 (347) 234-56-78
Мобильный:	+7 (999) 123-45-67
Логин	asdfgg@dfgbdh.ru
Пароль	9876543210

Если сообщение не пришло:

Проверьте в своем почтовом ящике папку «Спам» (нежелательная почта), возможно, оно помещено туда.

Если сообщения там нет, – при заполнении регистрационной формы Вы указали несуществующий электронный адрес, либо электронный адрес с ошибкой.

В этом случае напишите в республиканский оргкомитет Олимпиады на kubokgagarina@list.ru

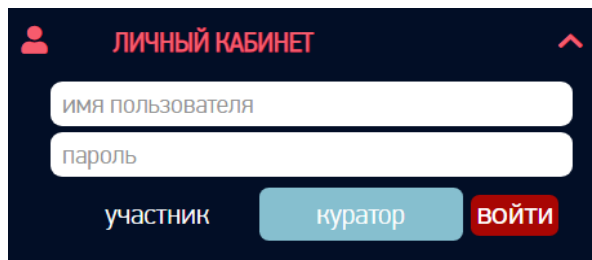
или позвоните по телефонам в Уфе: +7 (347) 246-45-29, +7 (347) 246-45-30, +7 (906) 100-55-00

ВНИМАНИЕ! Для каждой образовательной организации открывается **только один личный кабинет** куратора, в котором осуществляется **регистрация всех участников** олимпиады **данной образовательной организации.**

Для входа в личный кабинет куратора Олимпиады необходимо:

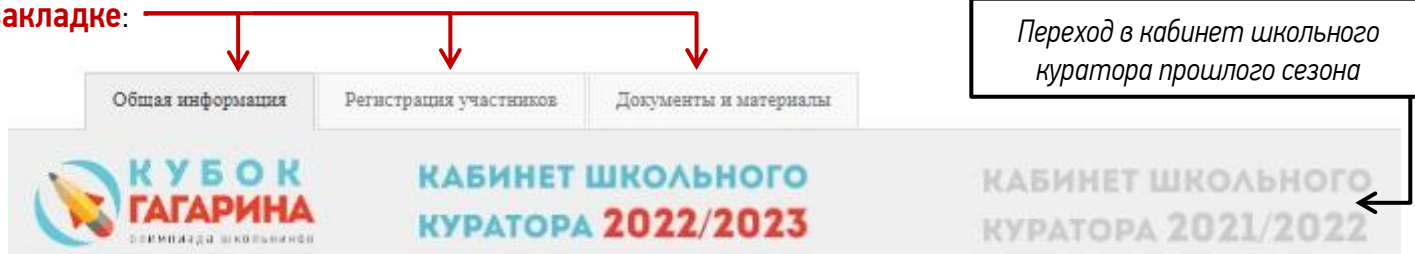
1. Войти на главную страницу сайта <http://www.kubok-gagarina.ru/>
2. В форму входа в ЛИЧНЫЙ КАБИНЕТ ОУ ввести полученные **имя пользователя** (логин) и **пароль**

Лучше скопировать их из сообщения без лишних символов и пробелов и вставить в соответствующие поля!



3. Выбрать тип пользователя «**Куратор**» и нажать кнопку «**Войти**».


После успешного входа появится **основная форма**, в которую вводится вся необходимая информация для регистрации общеобразовательной организации и участников школьного этапа Олимпиады. Она состоит из страниц, переключение между которыми осуществляется кликом мыши **по соответствующей закладке:**



Закладка «Общая информация»

На этой странице заполняется **информация об общеобразовательной организации** и необходимые контактные данные.

Перейти к заполнению соответствующего поля можно двойным щелчком по нему, либо выбрать нужную строку одинарным щелчком (соответствующая строка выделится жёлтым цветом) и нажать кнопку «**Редактировать**»



Общие данные об общеобразовательной организации	
 Редактировать	
Наименование	Значение
Наименование населённого пункта	Буздяк
Район	Буздякский
Сокращённое наименование ОУ	МОБУ СОШ № 99 с. Буздяк
Почтовый адрес	450000, с. Буздяк, ул. Звёздная, 61
ФИО руководителя	Иванов Иван Иванович
Контактный телефон	+7 (347) 892-34-56
Адрес электронной почты	abcdif@ghij.ru
ФИО куратора школьного этапа	Петров Петр Петрович
Должность	
Контактный телефон (мобильный)	+7 (999) 123-45-67
Общее количество всех обучающихся в параллелях 1-8 классов	255



Ввод осуществляется в форму, которую с помощью мыши можно переместить в любое удобное место монитора компьютера.

После ввода информации обязательно нажать кнопку «**Сохранить**»!

Редактировать запись

Значение

 Сохранить  Отмена

ВНИМАНИЕ!

1. В строки «ФИО руководителя» и «ФИО куратора школьного этапа» **необходимо вводить** не инициалы, а **фамилии, имена и отчества полностью**.
2. Если в образовательной организации несколько кураторов, то их полные фамилии, имена и отчества записываются через запятую.
3. В строке «Должность» указывается должность куратора (должности кураторов через запятую).
4. В строке "Общее количество всех обучающихся в параллелях 1-8 классов" необходимо указать **общее количество всех детей, обучающихся в 1-8 классах, согласно комплектованию**, независимо от участия в Олимпиаде.

После заполнения всех полей на странице «Общая информация» можно переходить к регистрации участников олимпиады.

Закладка «Регистрация участников»

На этой странице вводится информация обо всех участниках олимпиады.

Для каждого участника заполняются следующие поля: «*Фамилия, имя участника*», «*Класс*», «*Литера*», «*Дата оплаты*», «*Предмет 1*», «*Предмет 2*», «*Предмет 3*».

Поля «*Логин*» и «*Пароль*» формируются системой автоматически и используются в дальнейшем для входа в личный кабинет участника олимпиады.

Регистрация участников								
+ Добавить ✎ Редактировать 🗑 Удалить 📄 Сохранить в Excel ⊕ Добавить списком 💰 Оплата								
Фамилия, имя участника	Класс	Литера	Дата оплаты	Предмет 1	Предмет 2	Предмет 3	Логин	Пароль

ВНИМАНИЕ!

Для корректной регистрации необходимо **вносить информацию в полном объеме**:

*фамилия и **полное имя** участника, дата оплаты (по квитанции), выбор предметов.*

Информация, внесенная в систему, в дальнейшем **используется в** протоколах и **наградных материалах** (сертификатах, дипломах) именно в том виде, в котором она представлена!

➤ **ДЛЯ ИНДИВИДУАЛЬНОЙ РЕГИСТРАЦИИ УЧАСТНИКА** используется кнопка «**Добавить**».

+ Добавить ✎ Редактировать 🗑 Удалить 📄 Сохранить в Excel ⊕ Добавить списком 💰 Оплата
--

Информация вносится в появившуюся форму:

1. Вводится фамилия и полное имя участника.
2. Выбирается класс и литера. (Если в параллели только один класс, выбирается литера «А»). Дата оплаты.
3. Вводится предмет 1, 2 и 3 – это предметы, выбранные для участия учениками 2-8 классов.

Добавить запись

Фамилия, имя участника

Класс

1 ▼

Литера

A ▼

Дата оплаты

Предмет 1

нет ▼

Предмет 2

нет ▼

Предмет 3

нет ▼

Сохранить

Отмена

После ввода информации **обязательно** нажать кнопку «**Сохранить**»!

Зарегистрированный участник появится в списке соответствующей параллели, раскрываемомся по нажатию на значок **+**

Фамилия, имя участника	Класс	Литера	Дата оплаты	Предмет 1	Предмет 2	Предмет 3
+ 1 класс - 191 участников						
+ 2 класс - 240 участников						
+ 3 класс - 249 участников						
Иванов Иван Иванович	3	A	2019-10-15	математика	русский язык	окружающий мир
Петров Петр Петрович	3	A	2019-10-15	литература	информатика	нет
Сидоров Сидор Сидорович	3	A	2019-10-15	математика	русский язык	информатика

Внимание!

Первоклассники могут участвовать в олимпиаде только по двум предметам, поэтому поле «Предмет 3» для них не заполняется. В случае выбора одного предмета заполняется только поле «Предмет 1»

Фамилия, имя участника	Класс	Литера	Дата оплаты	Предмет 1	Предмет 2	Предмет 3
Антонова Мария	1	В	2019-09-17	полиолимпиада	нет	нет
Иванов Иван	1	А	2019-09-04	физическая культура	полиолимпиада	нет

ВАЖНО!

Если участник выбрал **более трех предметов** Олимпиады, его следует **зарегистрировать повторно!** При этом **фамилия, имя, класс, литера** такого участника **должны совпадать** с данными первой регистрации. **Отличаться должны только предметы!**

Фамилия, имя участника	Класс	Литера	Дата оплаты	Предмет 1	Предмет 2	Предмет 3
Фёдоров Фёдор	6	Д	2019-09-17	биология	музыка	география
Фёдоров Фёдор	6	Д	2019-09-17	математика	информатика	нет

- **ФАМИЛИИ И ИМЕНА УЧАСТНИКОВ МОЖНО ВСТАВИТЬ СПИСКОМ:** для этого используется кнопка «Добавить списком»



В появившейся форме выбирается класс, литера и вставляется список, состоящий из фамилий и имен участников данного класса, который копируется из любого электронного документа (Word, Excel...)

Необходимый список (фамилии и имена обучающихся класса) в любом документе выделяется мышкой, нажатием правой кнопки мыши выбирается «Копировать» (или копируется нажатием Ctrl+C на клавиатуре). Затем с помощью мыши вставляется в поле для ввода списка участников,

нажатием правой кнопки мыши выбирается «Вставить» (или вставляется нажатием Ctrl+V на клавиатуре). После чего необходимо удалить лишние строчки и нажать кнопку «ОК».

При нажатии на кнопку «Взять с прошлого года» в окне появляется список (фамилии и имена) обучающихся выбранного класса, которые принимали участие в прошлом сезоне Олимпиады.

Из данного списка следует удалить выбывших и/или добавить новых участников и нажать на кнопку «ОК».

В списке соответствующей параллели появятся только фамилии и имена этих участников:

+ Добавить Редактировать Удалить Сохранить в Excel Добавить списком Оплата							
	Фамилия, имя участника	Класс	Литера	Дата оплаты	Предмет 1	Предмет 2	Предмет 3
1	Ефимов Сергей	4	Б	0000-00-00	нет	нет	нет
2	Иванов Олег	4	Б	0000-00-00	нет	нет	нет
3	Михайлова Ирина	4	Б	0000-00-00	нет	нет	нет
4	Смирнов Иван	4	Б	0000-00-00	нет	нет	нет

Для внесения даты оплаты и выбора предметов необходимая строка выбирается двойным щелчком мыши, можно также выделить её одинарным щелчком мыши (строка окрасится в жёлтый цвет) и нажать кнопку «Редактировать».

ВНИМАНИЕ!

У всех зарегистрированных участников должен быть проставлен выбор от одного до трёх предметов!

Фамилия, имя участника	Класс	Литера	Дата оплаты	Предмет 1	Предмет 2	Предмет 3
Ефимов Сергей	1	А	2019-09-17	полиолимпиада	нет	нет
Иванов Олег	1	В	2019-09-17	полиолимпиада	физическая культура	нет
Михайлова Ирина	4	Б	2019-09-17	математика	русский язык	окружающий мир
Фёдоров Фёдор	6	Д	2019-09-17	биология	музыка	география
Фёдоров Фёдор	6	Д	2019-09-17	математика	информатика	нет

➤ Некорректно введенные фамилии и имена участников выделяются системой красным цветом.

Фамилия, имя участника
Иванов Олег
Ильясов идьдар
Михайлова Ирина
СМИРНОВ Юрий
Фёдоров Фёдор

→ лишний пробел перед фамилией

→ имя начинается со строчной буквы

→ лишний пробел между фамилией и именем

→ фамилия записана прописными буквами

→ лишний пробел после имени и т.п.

Для их редактирования необходимая строка выбирается двойным щелчком мыши.

Редактировать запись

Фамилия, имя участника
СМИРНОВ Юрий

➤ При необходимости работы с отдельными группами участников (например, одной параллели или одного класса) используется фильтр, расположенный в верхней части страницы слева:

Общая информация
Регистрация участников
Документы и материалы

Фильтр:
Все
Класс: 4
Литер: Б

Регистрация участников

Нужная параллель выбирается в окошке «Класс», литер класса – в окошке «Литер». В списке будут отображены все зарегистрированные участники выбранного класса. Для возврата к полному списку необходимо нажать кнопку «Все».

- **Список участников** можно **упорядочить** по любому из полей. Например, по фамилии (в алфавитном порядке) и т.д. Для этого нужно **нажать** указателем мыши **на поле с соответствующим заголовком**:

Фамилия, имя участника	Класс	Литера	Дата оплаты	Предмет 1	Предмет 2	Предмет 3
------------------------	-------	--------	-------------	-----------	-----------	-----------

Участники, ошибочно зарегистрированные в системе или отказавшиеся от участия после регистрации, должны быть удалены из списка!

- Для **удаления участника** необходимо выделить нужную строку (одним щелчком мыши) и нажать кнопку «Удалить».

+ Добавить	✎ Редактировать	🗑 Удалить	📄 Сохранить в Excel	+ Добавить списком	💰 Оплата
------------	-----------------	-----------	---------------------	--------------------	----------

- Кнопка «**Оплата**» переводит пользователя на страницу с информацией об оплате участниками организационных взносов.

+ Добавить	✎ Редактировать	🗑 Удалить	📄 Сохранить в Excel	+ Добавить списком	💰 Оплата
------------	-----------------	-----------	---------------------	--------------------	----------

- Кнопка «**Сохранить в Excel**» предназначена для экспорта регистрационных данных участников школьного этапа в Excel.

+ Добавить	✎ Редактировать	🗑 Удалить	📄 Сохранить в Excel	+ Добавить списком	💰 Оплата
------------	-----------------	-----------	---------------------	--------------------	----------

ВНИМАНИЕ! После завершения регистрации необходимо **передать всем** зарегистрированным **участникам логины и пароли**, сформированные системой!

Логин	Пароль
Иванов Олег	8314530700
Ильясов Ильдар	6950121342
Михайлова Ирина	3229882543

Это позволит участникам самостоятельно входить в их личные кабинеты на сайте Олимпиады, знакомиться с графиком, временем и местом проведения соответствующих этапов Олимпиады, предварительными и окончательными результатами участия, скачивать сертификаты и дипломы в электронном виде, а также получать информацию о дополнительных проектах, проводимых бесплатно для всех участников Олимпиады.

Закладка «Документы и материалы»

Общая информация	Регистрация участников	Документы и материалы
------------------	------------------------	-----------------------

1. ["Готовимся к олимпиаде" - сборники заданий прошлых лет с ответами](#)
2. [МАТЕРИАЛЫ ПРОШЛЫХ СЕЗОНОВ](#)
3. [Положение об Олимпиаде](#)
4. [График проведения ШЭ-2021](#)
5. [Руководство пользователя по регистрации участников](#)
6. [Порядок оплаты организационного взноса](#)
7. [Квитанция на оплату оргвзноса](#)

На этой странице оргкомитетом размещаются ссылки на все необходимые документы и материалы для проведения школьного этапа Олимпиады.

Материалы на этой странице размещаются по мере необходимости.

Закладка «Протоколы школьного этапа» откроется перед началом Олимпиады!

Инструкция по заполнению протоколов также будет размещена на странице «Документы и материалы».